





2015年3月医科馆新书精品推荐

书 名	医学统计学 = Medical statistics	
作 者	孙振球	
出版社	人民卫生出版社，2014	
馆藏地	医科馆临时书刊库	
索书号	R195.1 /S98(4)	
简 介	<p>本书分为五篇共四十三章，具体包括：计量资料的统计描述、多个样本均数比较的方差分析、生存分析、聚类分析、结构方程模型、实验研究设计、医学文献的系统综述与Meta分析、SPSS统计软件等。</p>	
书 名	图表组织学与胚胎学	
作 者	姚忠祥	
出版社	人民卫生出版社，2014	
馆藏地	医科馆临时书刊库	
索书号	R329.1-42 /Y35(2)	
简 介	<p>本书共分三十二章，主要内容为：组织者绪论、上皮组织、固有结缔组织、血液和淋巴、软骨和骨、肌组织、神经组织、眼和耳、循环系统、皮肤、免疫系统、内分泌系统...胚胎学绪论、胚胎发生总论、颜面颈和四肢的发生、消化系统和呼吸系统的发生、泌尿系统和生殖系统的发生、心血管系统的发生、神经系统的发生...</p>	
书 名	心血管疾病动物模型	
作 者	王军	
出版社	郑州大学出版社，2014	
馆藏地	医科馆临时书刊库，江湾馆医科借阅区	
索书号	R54-33 /W33	
简 介	<p>本书共分12章，分别介绍常见心血管疾病300余种动物模型，包括心力衰竭、心律失常、缺血性心脏病、高血压、动脉粥样硬化、心肌炎、心肌病、心脏瓣膜病与房室间隔缺损、周围血管病、心包炎、肺动脉高压、血管重建与再狭窄动物模型。</p>	

书 名	细针穿刺细胞病理学	
作 者	赵澄泉	
出版社	北京科学技术出版社，2014	
馆藏地	医科馆临时书刊库，江湾馆医科借阅区	
索书号	R446.8 /Z43	
简 介	<p>本书介绍当今国际最前沿的细针穿刺细胞学的概念、诊断和应用，并配精美图片。内容包括甲状腺、胃肠道、涎腺、淋巴组织、肺、乳腺、肝等细针穿刺病理诊断。</p>	
书 名	内镜诊断与鉴别诊断图谱：上消化道	
作 者	芳野纯治	
出版社	辽宁科学技术出版社，2014	
馆藏地	医科馆临时书刊库，江湾馆医科借阅区	
索书号	R57-64 /F31 (2)	
简 介	<p>本书详细讲解了如何从内镜下所见来进行诊断。具体内容包括：内镜检查必知的基本事项、内镜的插入法与观察法、从镜下所见到诊断、活检组织诊断的基本知识和诊断方法等六个章节。</p>	
书 名	血管生成研究方法与技术	
作 者	陆茵	
出版社	人民卫生出版社，2014	
馆藏地	医科馆临时书刊库	
索书号	R543-3 /L89	
简 介	<p>本书内容涉及许多血管生成相关的细胞和动物模型，模拟了血管生成的各个环节，全书根据中医药科研人员的需要，收录了各种中西医评价血管生成的体内外详细实验方法。包括血管生成抑制治疗、圆盘血管生成法、角膜法、大鼠动脉环法、胶原蛋白凝胶检测法等等。</p>	